

Erasmus+ et Corps européen de solidarité 2020 : du code PIC à l'Organisation ID (OID)

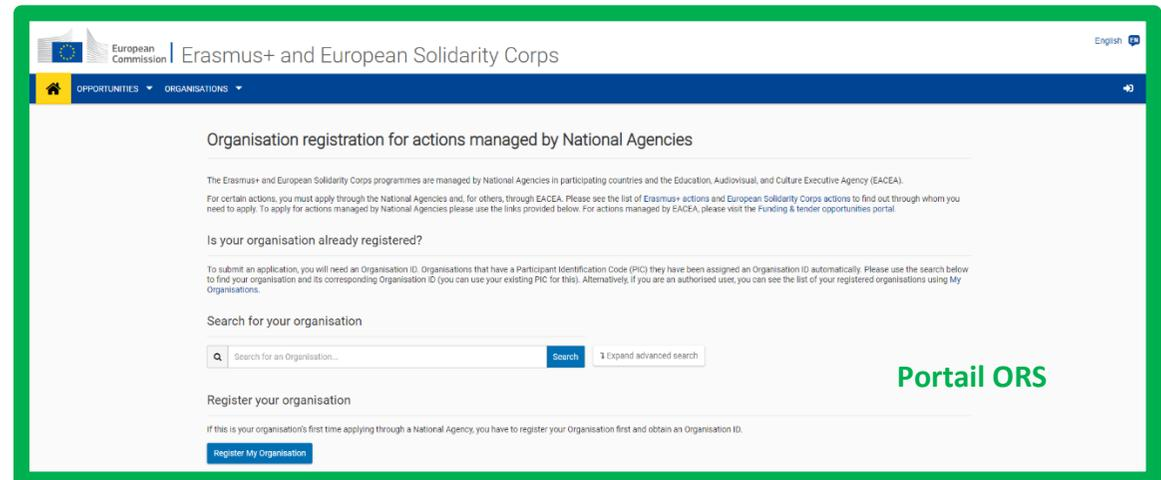
A partir du 22 octobre 2019, la Commission européenne remplace les codes PIC par l'Organisation ID (OID). Ce changement s'applique à tout organisme ayant mené ou étant porteur de projet dans le cadre des actions décentralisées des programmes Erasmus+ ou Corps européen de solidarité gérées par les Agences Nationales. Le code OID (Organisation ID) devra donc être utilisé dans tous les futurs dépôts de candidatures Erasmus+ ou Corps Européen de Solidarité. Ceci exclut l'action du Label de Qualité du Corps Européen de Solidarité (ESC52) qui utilisera toujours le code PIC, obtenu à partir du Portail des organismes participants (URF/PDM), désormais maintenant [SEDIA Funding & Tenders portal](#).

Les organismes souhaitant participer aux actions décentralisées et centralisées des programmes Erasmus+ et du Corps Européen de Solidarité doivent utiliser les deux systèmes et disposeront des deux identifiants distincts et uniques : PIC et OID.

Concrètement :



Code PIC, ex. : 923450000



Organisation ID, ex. : E10000773

J'ai un code PIC, que va-t-il se passer ?

Le 22 octobre 2019, la Commission européenne génère automatiquement un Organisation ID (OID) sur la Plateforme ORS pour tout organisme ayant un PIC. Vous ne devez rien faire ! **Attention** : aucune notification ne sera envoyée aux organismes une fois que le passage sera effectué.

Comment puis-je connaître mon OID ?

1. Rendez vous sur la plateforme ORS via le lien suivant : <https://webgate.ec.europa.eu/erasmus-esc/organisation-registration>.
2. Connectez-vous à l'ORS via le même compte EU Login que vous utilisiez pour accéder au portail URF.

Organisation registration for actions managed by National Agencies

The Erasmus+ and European Solidarity Corps programmes are managed by National Agencies in participating countries and the Education, Audiovisual, and Culture Executive Agency (EACEA).

For certain actions, you must apply through the National Agencies and, for others, through EACEA. Please see the list of Erasmus+ actions and European Solidarity Corps actions to find out through whom you need to apply. To apply for actions managed by National Agencies please use the links provided below. For actions managed by EACEA, please visit the [Funding & tender opportunities portal](#).

Is your organisation already registered?

To submit an application, you will need an Organisation ID. Organisations that have a Participant Identification Code (PIC) they have been assigned an Organisation ID automatically. Please use the search below to find your organisation and its corresponding Organisation ID (you can use your existing PIC for this). Alternatively, if you are an authorised user, you can see the list of your registered organisations using [My Organisations](#).

Search for your organisation

3. Cliquez sur « *Expand advanced search* » puis lancez la recherche en encodant votre code PIC ou le nom de votre organisme. Cliquez sur Search.

Search for your organisation

Advanced search

Legal name	<input type="text"/>	Organisation ID	<input type="text"/>
Business name	<input type="text"/>	Registration number	<input type="text"/>
Country	Select an option	VAT number	<input type="text"/>
Website	<input type="text"/>	Erasmus Charter for Higher Education Code	<input type="text"/>
PIC	<input type="text"/>		

Comment reconnaître mon OID ?

Un OID commence toujours par la lettre E, suivie de 8 chiffres, ex. :

✕ Search result

Number of Organisations found: 45

Q Search the results... Search

Legal name ↕	Business name ↕	Country ↕	City ↕	Website	PIC ↕	Organisation ID ↕	Registration number ↕	VAT number ↕	Erasmus Charter for Higher Education Code ↕
test 26/09	test 26/09	Belgium	bxl		999999998	E10000773			

Je connais mon OID : où et comment dois-je l'utiliser ?

L'OID remplace le PIC. Ainsi, il doit être utilisé lors des actions suivantes :

- **Candidatures 2020** : seul l'OID sera demandé pour l'identification des organismes impliqués dans le projet, candidat et partenaires.
- **Mobility Tool+** : les procédures s'appliquant actuellement au PIC seront valables pour l'OID.
- **Modification des données de l'organisme** : tout changement qui concerne les données de votre organisme doit maintenant se faire dans l'ORS et plus dans URF, y compris en cas d'avenant – ex. : changement d'adresse légale, changement de représentant légal, etc.

Je connais mon OID : comment connaître celui de mes partenaires ?

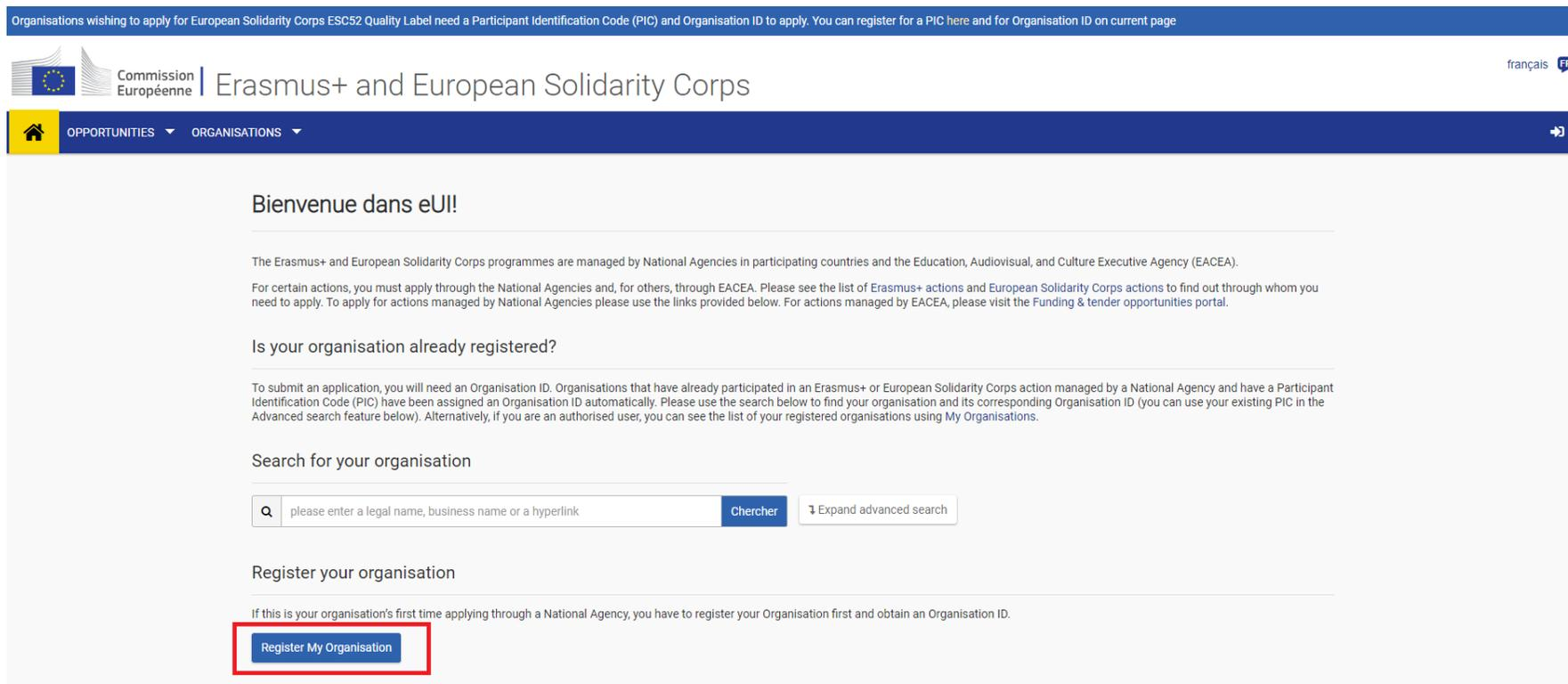
Plusieurs possibilités s'offrent à vous :

1. Utilisez l'OID qui s'affichera automatiquement pour ces partenaires sur le Mobility Tool+ ;
2. Demandez l'OID aux partenaires ;
3. Recherchez l'OID des partenaires sur le portail ORS, comme montré dans ce guide.

Je suis une nouvelle organisation, comment faire pour créer un OID ?

1. Rendez vous sur [la plateforme ORS](#) et cliquez sur l'onglet « Register my organisation » accessible sur la page d'accueil de la plateforme ORS :

Organisations wishing to apply for European Solidarity Corps ESC52 Quality Label need a Participant Identification Code (PIC) and Organisation ID to apply. You can register for a PIC [here](#) and for Organisation ID on current page



The screenshot shows the homepage of the ORS platform. At the top, there is a blue navigation bar with the Commission Européenne logo and the text 'Erasmus+ and European Solidarity Corps'. Below this is a yellow navigation bar with 'OPPORTUNITIES' and 'ORGANISATIONS' dropdown menus. The main content area is white and contains the following sections: 'Bienvenue dans eUI!', a paragraph about the management of the programmes, a section 'Is your organisation already registered?' with a search box and a 'Chercher' button, and a section 'Register your organisation' with a 'Register My Organisation' button highlighted by a red box.

Commission Européenne | Erasmus+ and European Solidarity Corps

français FR

OPPORTUNITIES ORGANISATIONS

Bienvenue dans eUI!

The Erasmus+ and European Solidarity Corps programmes are managed by National Agencies in participating countries and the Education, Audiovisual, and Culture Executive Agency (EACEA).

For certain actions, you must apply through the National Agencies and, for others, through EACEA. Please see the list of Erasmus+ actions and European Solidarity Corps actions to find out through whom you need to apply. To apply for actions managed by National Agencies please use the links provided below. For actions managed by EACEA, please visit the Funding & tender opportunities portal.

Is your organisation already registered?

To submit an application, you will need an Organisation ID. Organisations that have already participated in an Erasmus+ or European Solidarity Corps action managed by a National Agency and have a Participant Identification Code (PIC) have been assigned an Organisation ID automatically. Please use the search below to find your organisation and its corresponding Organisation ID (you can use your existing PIC in the Advanced search feature below). Alternatively, if you are an authorised user, you can see the list of your registered organisations using My Organisations.

Search for your organisation

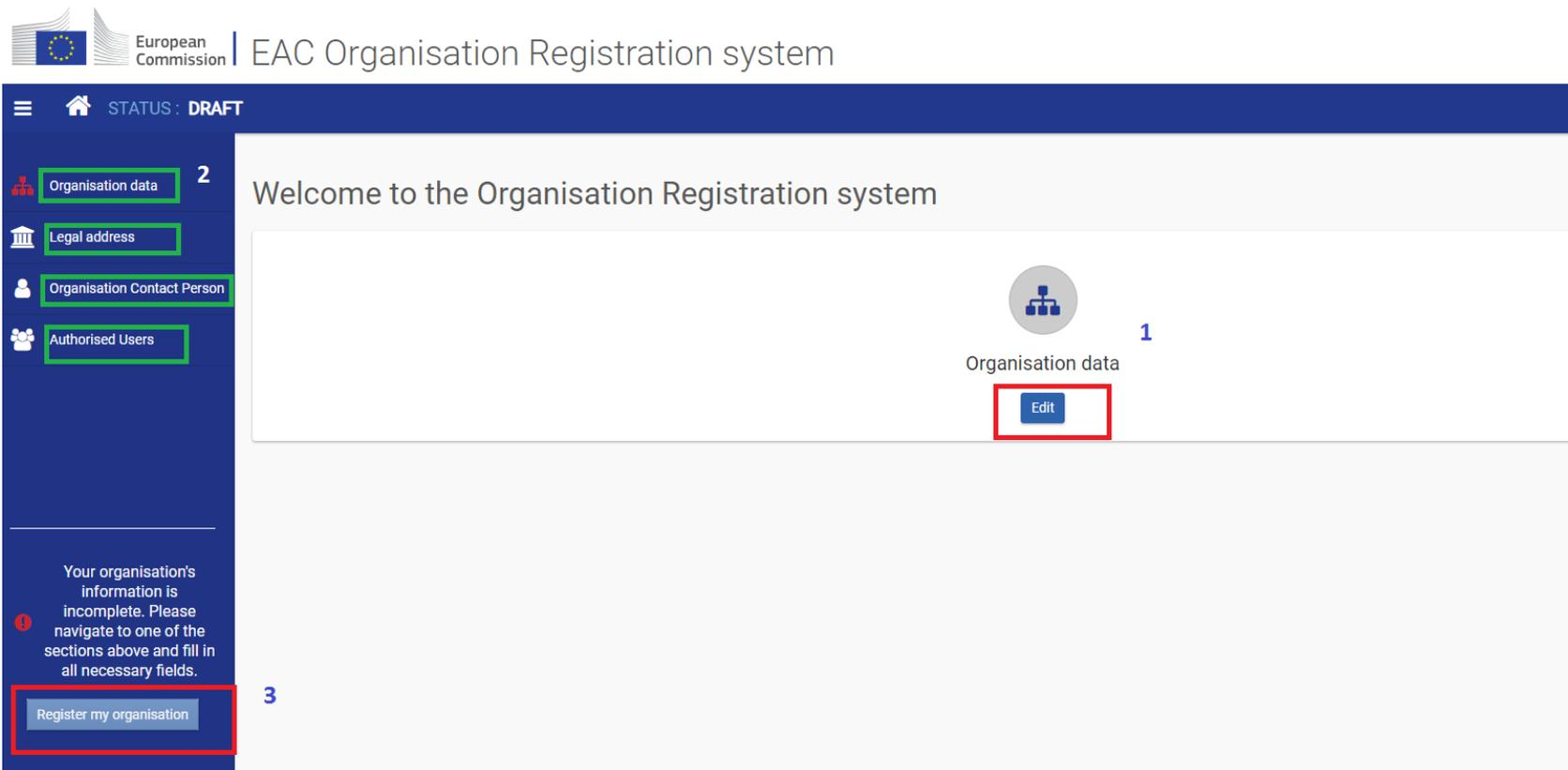
please enter a legal name, business name or a hyperlink **Chercher** Expand advanced search

Register your organisation

If this is your organisation's first time applying through a National Agency, you have to register your Organisation first and obtain an Organisation ID.

Register My Organisation

2. Cliquez sur « *Edit* » et complétez tous les champs indiqués sur le bord latéral gauche (en vert ci-dessous) (tous les champs marqués d'un astérisque rouge sont obligatoires). Une fois tous les champs dûment complétés, **terminez en cliquant sur « Register my organisation » en bas à gauche de l'écran :**



European Commission | EAC Organisation Registration system

STATUS: DRAFT

Organisation data 2

Legal address

Organisation Contact Person

Authorised Users

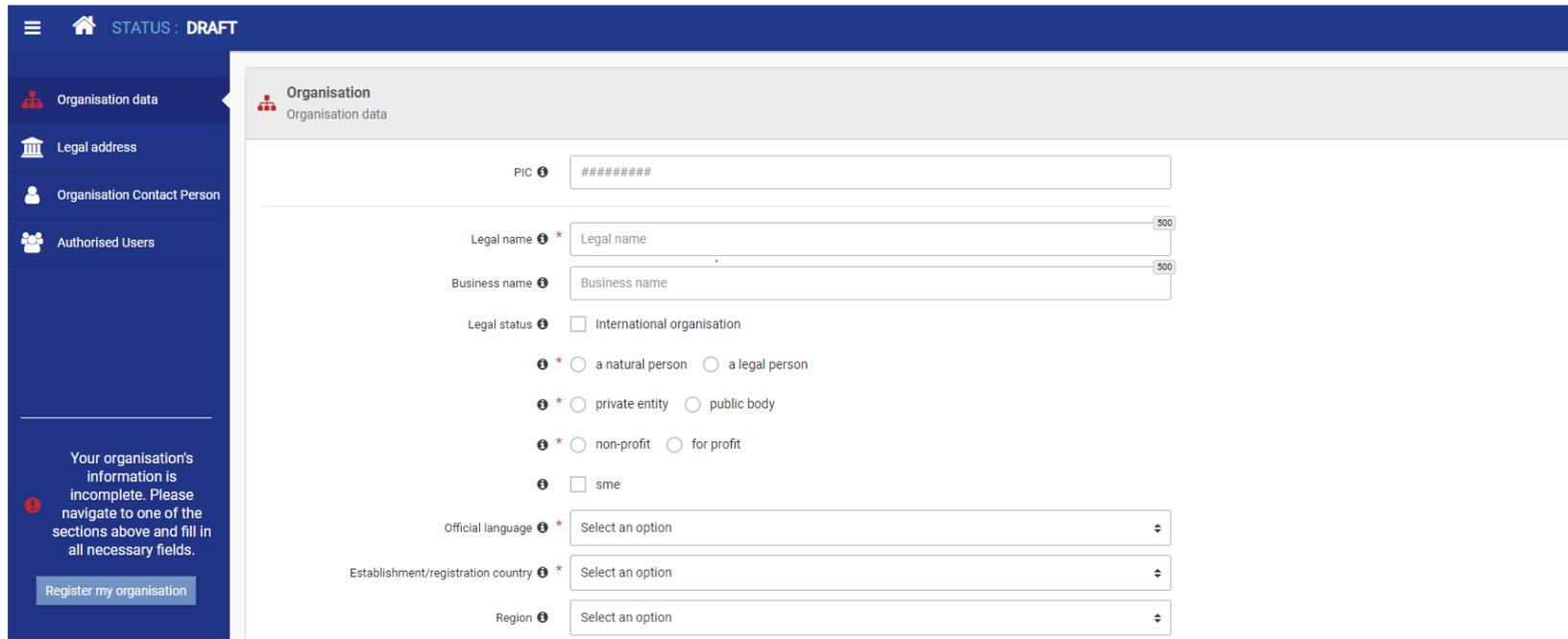
Welcome to the Organisation Registration system

Organisation data 1

Edit

Your organisation's information is incomplete. Please navigate to one of the sections above and fill in all necessary fields.

Register my organisation 3



3. La plateforme ORS enverra un courrier électronique de notification à la personne qui a enregistré l'organisme et à toutes les personnes désignées comme autorisées. Cette notification comprendra le code OID mais également des informations supplémentaires et des liens utiles.

4. Une fois votre organisme enregistré, vous pourrez ajouter les documents nécessaires à l'Agence Nationale pour valider votre organisme. Vous trouverez des informations sur les documents à télécharger dans les guides des programmes Erasmus+ et Corps Européen de Solidarité. Pour télécharger ces documents, il suffira de cliquer sur « *My organisations* » en haut de la page d'accueil puis sur « *Add document* » **sans oublier de cliquer sur « *Register my organisation* » en bas à gauche de l'écran une fois les documents téléchargés afin de les sauvegarder** (voir image ci-dessous).

Organisations wishing to apply for European Solidarity Corps ESC52 Quality Label need a Participant Identification Code (PIC) and Organisation ID to apply. You can register for a PIC here and for Organisation ID on current page



Erasmus+ and European Solidarity Corps



OPPORTUNITIES ▾

ORGANISATIONS ▾



+ Register My organisation

☰ My Organisations

🔍 Search for an organisation

Registration for actions managed by National Agencies

The Erasmus+ and European Solidarity Corps programmes are managed by National Agencies in participating countries and the Education, Audiovisual, and Culture Executive Agency (EACEA).

For certain actions, you must apply through the National Agencies and, for others, through EACEA. Please see the list of Erasmus+ actions and European Solidarity Corps actions to find out through whom you need to apply. To apply for actions managed by National Agencies please use the links provided below. For actions managed by EACEA, please visit the Funding & tender opportunities portal.

Is your organisation already registered?

To submit an application, you will need an Organisation ID. Organisations that have already participated in an Erasmus+ or European Solidarity Corps action managed by a National Agency and have a Participant Identification Code (PIC) have been assigned an Organisation ID automatically. Please use the search below to find your organisation and its corresponding Organisation ID (you can use your existing PIC in the Advanced search feature below). Alternatively, if you are an authorised user, you can see the list of your registered organisations using My Organisations.

Search for your organisation

Register your organisation

If this is your organisation's first time applying through a National Agency, you have to register your Organisation first and obtain an Organisation ID.

[Register My Organisation](#)